





Próba nr 31






#### Próba nr 31






Próba nr 31






#### Próba nr 31

# FAST LEARNING AND FUN RÓŻNICOWANIE pod względem kształtu, koloru, wielkości






Próba nr 31





Próba nr 31





# Różnicowanie pod względem kształtu, koloru, wielkości (Próba nr 33 e)

Ćwiczenie 20.

#### Instrukcja dla terapeuty:


Pomoc zawiera 4 ilustracje przedstawiające 4 małe figury geometryczne w kolorze żółtym (koło, prostokąt, kwadrat, trójkąt). Aby dziecko mogło w pełni wykonać zadanie należy porozcinać obrazki z próby nr 33 e-kształt, kolor, wielkość oraz z prób 33 a-kształt, kolor, wielkość, 33 b-kształt, kolor, wielkość, 33 c-kształt, kolor, wielkość, 33 d-kształt, kolor, wielkość, 33 f-kształt, kolor, wielkość, 33 g-kształt, kolor, wielkość i 33 h-kształt, kolor, wielkość i poprosić dziecko, aby wskazało obrazek, który odpowiada opisowi wypowiedzianemu przez terapeutę np.: wskaż mały zielony trójkąt, wskaż duże żółte koło itp.

#### Cel:

- nauka rozróżniania wielkości mały/ duży,
- nauka rozróżniania podstawowych figur geometrycznych: koło, prostokat, kwadrat, trójkat,
- nauka kolorów: żółty, czerwony, zielony, niebieski.

#### Polecenie:

Przyjrzyj się obrazkom i wskaż taki, który przedstawia dokładnie taką figurę (o odpowiedniej wielkości i kolorze), o której pokazanie poprosił terapeuta.







https://gobrain.pl/